

Gebruikershandleiding FORA Softwarecatalogus



Redacteur : Viyanti Ramdhiansing
Versienummer : 1.0
Datum van publicatie : 7 september 2023
Contactgegevens : fora@kennisnet.nl

Inhoudsopgave

1.	INLEIDING	3
2.	STARTSCHERM FORA SOFTWARECATALOGUS	3
2.1	Inloggen	3
2.1.1	Inloggen als nieuwe gebruiker of wachtwoord vergeten	4
2.2	Menuopties startscherm	6
2.2.1	Mijn Softwarecatalogus	6
2.2.2	Pakketten	7
2.2.3	Leveranciers	7
2.2.4	Referentiecomponenten	8
2.2.5	Zoeken	8
2.2.6	Wat is er te vinden	9
2.2.7	Deelnemende besturen	10
2.2.8	Gebruikershandleiding	10
2.3	Uitklapmenu FORA Softwarecatalogus	10
2.3.1	Mijn Softwarecatalogus	10
2.3.2	Gebruikersbeheer	10
2.3.3	My account	11
2.3.4	Alle besturen	12
2.3.5	Alle scholen	13
2.3.6	Log out	13
3.	BEHEER VAN MIJN SCHOOLEIGEN APPLICATIELANDSCHAP	14
3.1	Dashboard	14
3.2	Pakketten	14
3.2.1	Pakketten toevoegen	16
3.2.2	Pakket niet aanwezig in de FORA Softwarecatalogus	18
3.2.3	Tonen applicatielandschap op FORA-views	18
3.2.4	Export schooleigen applicatielandschap	23
3.3	Koppelingen	24
4.	AANVULLENDE INFORMATIE	26
5.	LIJST VAN LINKS	26

1. Inleiding

Welkom bij de FORA Softwarecatalogus! De FORA Softwarecatalogus is een online platform voor het funderend onderwijs om het schooleigen applicatielandschap in op te nemen, waarbij applicaties en applicatiefuncties gerelateerd worden aan de activiteiten die in de school plaatsvinden.

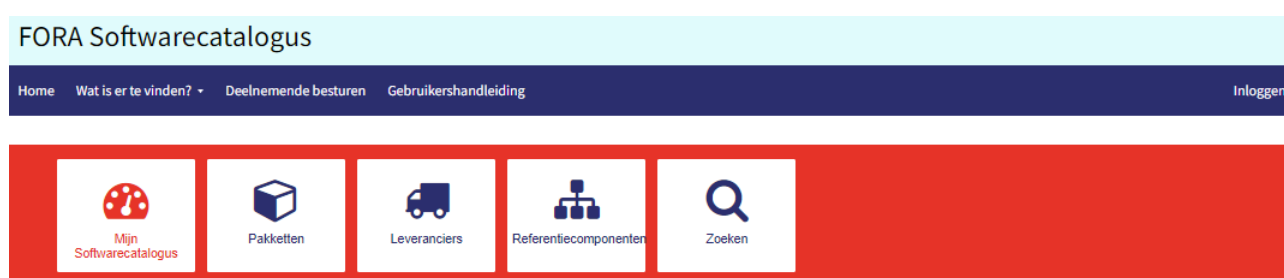
Hierdoor krijg je zicht op wat er allemaal gebruikt wordt (bewustwording), kun je applicaties duiden op gebruik (inzicht), en kun je met jouw collega's adequate keuzes maken voor aanschaf, handhaven, of zelfs verwijderen van applicaties (regie). Het is bedoeld als een centrale plek waar onderwijsorganisaties en medewerkers kunnen zoeken naar en informatie kunnen vinden over softwaretoepassingen.

De FORA Softwarecatalogus biedt een overzicht van het schooleigen applicatielandschap en is een gecentraliseerde bron van informatie over softwaretoepassingen, ondersteunt bij het selectieproces, faciliteert standaardisatie en integratie, en helpt bij het beheer van licenties en onderhoud. De FORA Softwarecatalogus biedt inzicht in het schoolapplicatielandschap in combinatie met aan welke activiteit in een school een applicatie ondersteunt. De FORA Softwarecatalogus kan ook informatie bevatten over de beveiligings- en privacyaspecten van de opgenomen software. Softwarepakketten in het onderwijs zijn ontworpen om het leren te ondersteunen, het beheer van onderwijsinstellingen te ondersteunen, en de interactie tussen studenten en docenten te ondersteunen. Ze kunnen variëren van leermanagementsystemen (LMS) tot programma's voor interactieve lessen, assessmenttools en administratieve software.

De gebruikershandleiding FORA Softwarecatalogus is bestemd voor gebruikers van schoolbesturen en scholen om het schooleigen applicatielandschap in te raadplegen en te beheren.

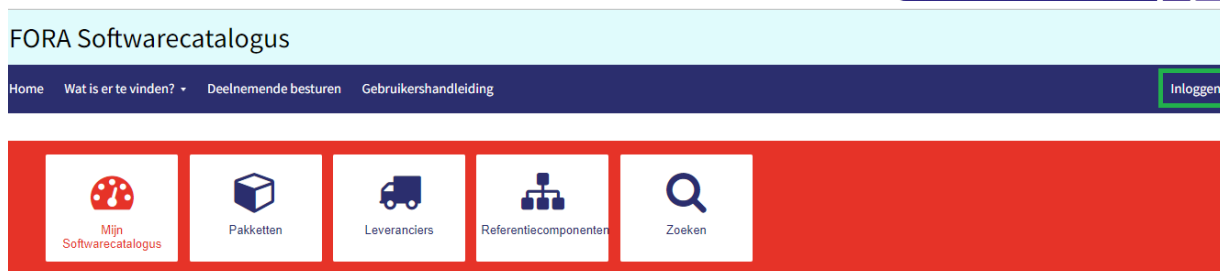
2. Startscherm FORA Softwarecatalogus

Om toegang te krijgen tot de FORA Softwarecatalogus ga je naar de website <https://kennisnet.sw-catalogus.nl>, waarna het startscherm van de FORA Softwarecatalogus verschijnt. Hier heb je verschillende mogelijkheden, die in de volgende paragrafen zijn beschreven.

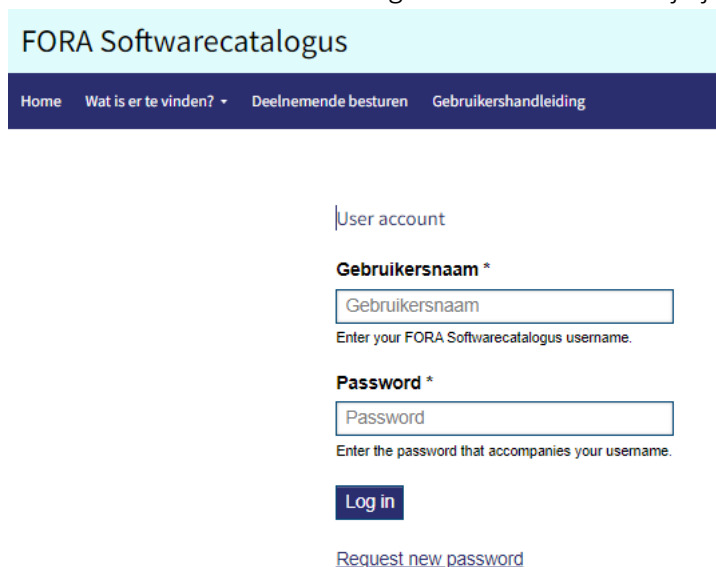


2.1 Inloggen

Om toegang te krijgen tot alle functionaliteit van de FORA Softwarecatalogus moet je eerst inloggen. Klik daarvoor rechts bovenaan het scherm op "Inloggen".



Je komt dan terecht in het volgende scherm waarin je jouw inloggegevens kunt invullen:

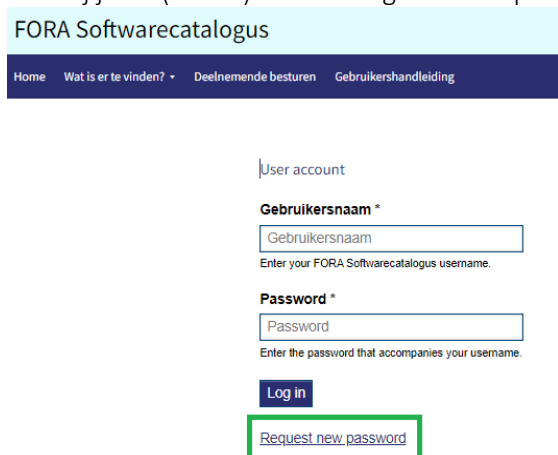


Nadat je bent ingelogd, kom je terecht in “Mijn Softwarecatalogus” voor het schoolbestuur of de onderwijsinstelling waar je aan bent gekoppeld.

2.1.1 Inloggen als nieuwe gebruiker of wachtwoord vergeten

De volgende stappen voer je uit als je voor het eerst inlogt als nieuwe gebruiker of als je jouw wachtwoord bent vergeten:

- Kies bij jouw (eerste) aanmelding voor “Request new password”



of gebruik deze link: <https://kennisnet.sw-catalogus.nl/user/password>

- b. Je kunt nu (op basis van jouw gebruikersnaam of mailadres) vragen om een nieuw wachtwoord, dat je dan kunt instellen.

User account

Username or e-mail address *

foraswcuser

E-mail new password

- c. Let op dat de e-mail bij “Ongewenste mail” in de Spam-folder terecht zou kunnen komen.

SUBJECT	Een beheerder heeft een gebruikersaccount voor jou aangemaakt voor de FORA Softwarecatalogus
INHOUD	<p>Beste [user:name],</p> <p>Een beheerder van de FORA Softwarecatalogus heeft een gebruikersaccount voor jou aangemaakt. Je kunt nu inloggen door op de volgende link te klikken of door deze te kopiëren en te plakken in je browser: [user:one-time-login-url]</p> <p>Deze link kan slechts één keer worden gebruikt om in te loggen en leidt je naar de pagina waar je je wachtwoord kunt opgeven.</p> <p>Na het opgeven van je wachtwoord kun je vanaf dan inloggen op [site:login-url] met:</p> <p>username: [user:name] password: je wachtwoord</p> <p>-- FORA Softwarecatalogus team</p>

- d. Klik op de link in jouw e-mail

SUBJECT	Vervanging login-gegevens voor FORA Softwarecatalogus
INHOUD	<p>Beste [user:name],</p> <p>Er is een verzoek gedaan om het wachtwoord voor je gebruikersaccount bij de FORA Softwarecatalogus te resetten. Je kunt nu inloggen door op de volgende link te klikken of door deze te kopiëren en te plakken in je browser: [user:one-time-login-url]</p> <p>Deze link kan slechts één keer worden gebruikt om in te loggen en leidt je naar de pagina waar je je wachtwoord kunt opgeven. De link vervalt na één dag en wanneer de link niet wordt gebruikt, gebeurt er niets.</p> <p>-- FORA Softwarecatalogus team</p>

- e. Klik op de knop “Log in”.
- f. Geef een nieuw wachtwoord op, bevestig het wachtwoord en klik op “Opslaan”.

foraswcuser

E-mail address *

A valid e-mail address. All e-mails from the system will be sent to this address. The e-mail address is not made public and will only be used if you wish to receive a new password or wish to receive certain news or notifications by e-mail.

Password

.....

Password strength: **Strong**

Enter a password

Confirm password

.....

Passwords match: ja

Repeat the password

To change the current user password, enter the new password in both fields.

☒ Notificaties ontvangen


Stuur mij wekelijks een update van wijzigingen in de softwarecatalogus

Opslaan

Problemen? Mail: fora@kennisnet.nl

Vervolgens kom je terecht op het dashboard van de FORA Softwarecatalogus:

FORA Softwarecatalogus

[Home](#) [Wat is er te vinden?](#) [Deelnemende besturen](#) [Gebruikershandleiding](#)
[Kennisset](#) 
[Weergeven](#) [Add archetype to organisation](#) [Bewerken](#)

Pakket- en koppelingenoverzicht De FORA Onderwijsgroep

Bestuursbureau De FORA Onderwijsgroep, FORA po-1, FORA po-2, FORA vo-1, FORA vo-2

 Viyanti Ramdhiansing
V.Ramdhiansing@kennisnet.nl
<https://www.kennisnet.nl/>

Laatst gewijzigd: 21-07-2023 09:41

[Dashboard](#) [Pakketten 104](#) [Koppelingen 3](#) [Suggesties 0](#)

Compliant pakketversies



0 Pakketten

[Toon compliant pakketversies](#)

Einde ondersteuning leverancier



0 Pakketten

[Toon pakketten zonder ondersteuning](#)

SaaS alternatieven



0 Pakketten met SaaS alternatieven

[Toon pakketten met SaaS alternatieven](#)

Inkoopondersteuning



U gaat vanuit hier naar de algemene pagina voor inkoopondersteuning.

[Inkoopondersteuning](#)

Referentiecomponenten met meerdere pakketten



0 Referentiecomponenten


[Toon referentiecomponenten](#)

2.2 Menuopties startscherm

2.2.1 Mijn Softwarecatalogus

Om jouw schooleigen applicatielandschap in te zien en te beheren klik je op “Mijn Softwarecatalogus”. De onderliggende functionaliteit hiervan is beschreven in hoofdstuk 3 (Beheer van mijn schooleigen applicatielandschap (Mijn Softwarecatalogus)).

FORA Softwarecatalogus

[Home](#) [Wat is er te vinden?](#) [Deelnemende besturen](#) [Gebruikershandleiding](#)
[Kennisset](#) 
[Weergeven](#) [Add archetype to organisation](#) [Bewerken](#)

Pakket- en koppelingenoverzicht De FORA Onderwijsgroep

Bestuursbureau De FORA Onderwijsgroep, FORA po-1, FORA po-2, FORA vo-1, FORA vo-2

 Viyanti Ramdhiansing
V.Ramdhiansing@kennisnet.nl
<https://www.kennisnet.nl/>

Laatst gewijzigd: 21-07-2023 09:41

[Dashboard](#) [Pakketten 104](#) [Koppelingen 3](#) [Suggesties 0](#)

Compliant pakketversies



0 Pakketten

[Toon compliant pakketversies](#)

Einde ondersteuning leverancier



0 Pakketten

[Toon pakketten zonder ondersteuning](#)

SaaS alternatieven



0 Pakketten met SaaS alternatieven

[Toon pakketten met SaaS alternatieven](#)

Inkoopondersteuning



U gaat vanuit hier naar de algemene pagina voor inkoopondersteuning.

[Inkoopondersteuning](#)

Referentiecomponenten met meerdere pakketten

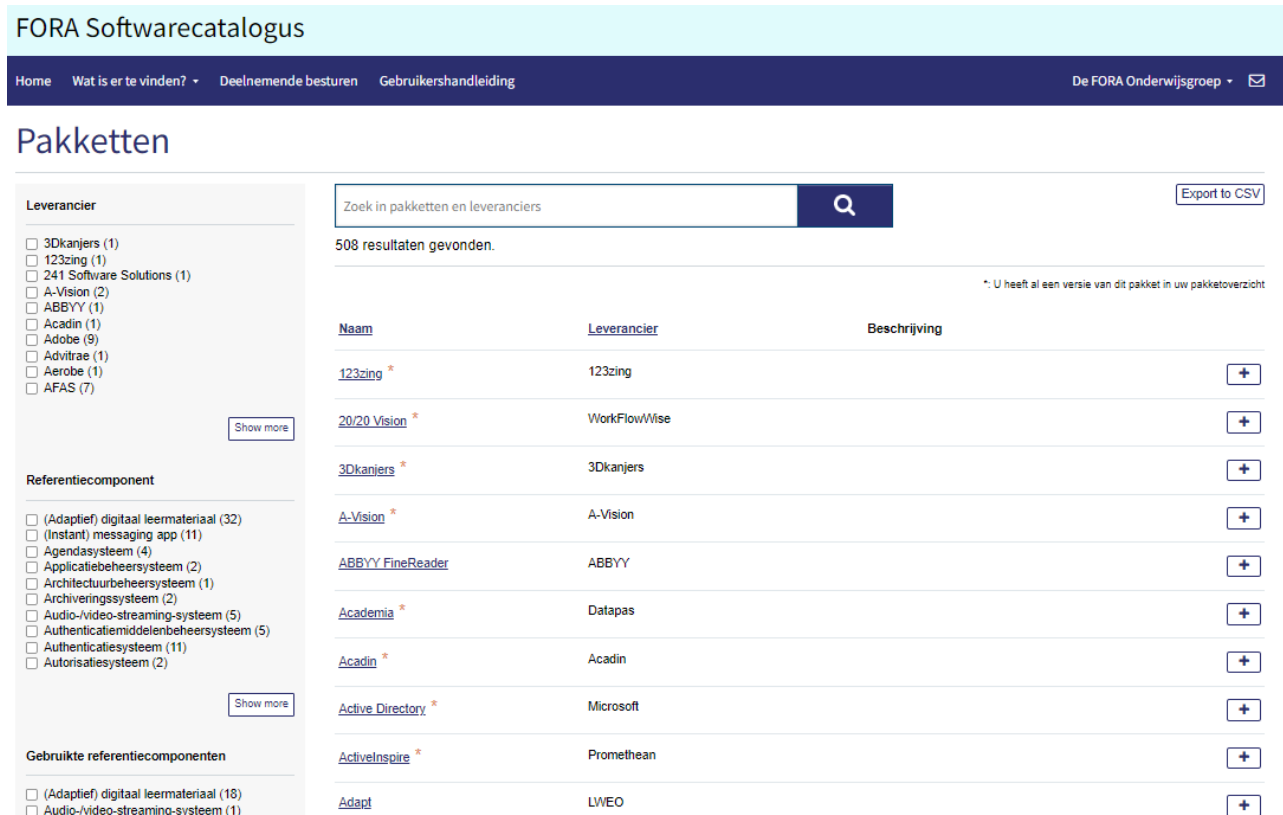


0 Referentiecomponenten

[Toon referentiecomponenten](#)

2.2.2 Pakketten

In tabblad “Pakketten” kun je alle pakketten die in de FORA Softwarecatalogus zijn ingevoerd, inzien.



FORA Softwarecatalogus

Home Wat is er te vinden? ▾ Deelnemende besturen Gebruikershandleiding De FORA Onderwijsgroep ▾ ✉

Pakketten

Leverancier

- ☐ 3Dkanjers (1)
- ☐ 123zing (1)
- ☐ 241 Software Solutions (1)
- ☐ A-Vision (2)
- ☐ ABBYY (1)
- ☐ Acadin (1)
- ☐ Adobe (9)
- ☐ Advitree (1)
- ☐ Aerobe (1)
- ☐ AFAS (7)

Show more

Referentiecomponent

- ☐ (Adaptief) digitaal leermateriaal (32)
- ☐ (Instant) messaging app (11)
- ☐ Agendasysteem (4)
- ☐ Applicatiebeheersysteem (2)
- ☐ Architectuurbeheersysteem (1)
- ☐ Archiveringsysteem (2)
- ☐ Audio-video-streaming-systeem (5)
- ☐ Authenticatiemiddelenbeheersysteem (5)
- ☐ Authenticatiesysteem (11)
- ☐ Autorisatiesysteem (2)

Show more

Gebruikte referentiecomponenten

- ☐ (Adaptief) digitaal leermateriaal (18)
- ☐ Audio-video-streaming-systeem (1)

Zoek in pakketten en leveranciers 🔍

508 resultaten gevonden.

✱: U heeft al een versie van dit pakket in uw pakketoverzicht

Naam	Leverancier	Beschrijving
123zing ✱	123zing	+
20/20 Vision ✱	WorkFlowWise	+
3Dkanjers ✱	3Dkanjers	+
A-Vision ✱	A-Vision	+
ABBYY FineReader	ABBYY	+
Academia ✱	Datapas	+
Acadin ✱	Acadin	+
Active Directory ✱	Microsoft	+
ActiveInspire ✱	Promethean	+
Adapt	LWEO	+

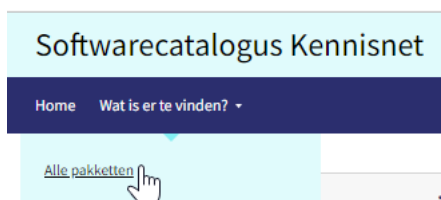
Als je reeds bent ingelogd in de FORA Softwarecatalogus:

- is in het overzicht met ✱ aangegeven of het pakket al aanwezig is in jouw applicatielandschap;
- kun je via [+](#) aan de rechterzijde het pakket toevoegen aan jouw applicatielandschap.

Om pakketten te zoeken, kunt je gebruikmaken van het zoekveld of van de filteropties aan de linkerkant van het scherm, namelijk:

- Leverancier
- Referentiecomponent
- Gebruikte referentiecomponent (alleen als je reeds bent ingelogd)
- Applicatiefunctie
- Standaard

Je kunt ook in dit overzicht komen door te klikken op de dropdown-knop bij “Wat is er te vinden” en te kiezen voor “Alle pakketten”:



Softwarecatalogus Kennisnet


Home Wat is er te vinden? ▾

[Alle pakketten](#)

2.2.3 Leveranciers

In tabblad “Leveranciers” kun je alle leveranciers zien, waarvoor pakketten in de SWC zijn ingevoerd.

FORA Softwarecatalogus

[Home](#) [Wat is er te vinden?](#) [Deelnemende besturen](#) [Gebruikershandleiding](#)
De FORA Onderwijsgroep 

Leveranciers

Filter by heeft geldig convenant:

☐ Ja (325)

Zoek in leveranciers




325 resultaten gevonden.

Naam	Contactpersoon	Contact E-mail	Ondertekende addenda
123zing			0
241 Software Solutions			0
3Dkanjers			0
A-Vision			0
ABBY			0
Acadin			0
Adobe			0
Advitree			0
Aerobe			0

2.2.4 Referentiecomponenten

In tabblad “Referentiecomponenten” kun je de referentiecomponenten zien die vanuit de FORA (zie [Referentiecomponentenmodel- FORA](#)) aan de FORA Softwarecatalogus zijn toegevoegd. Deze referentiecomponenten kunnen aan pakketten zijn gekoppeld.

FORA Softwarecatalogus

[Home](#) [Wat is er te vinden?](#) [Deelnemende besturen](#) [Gebruikershandleiding](#)
De FORA Onderwijsgroep 

Referentiecomponenten

Naam	Beschrijving
(Adaptief) digitaal leermateriaal	Digitaal leermateriaal, waarbij indien het adaptief is, het pad door het materiaal dat de leerling doorloopt, zich aanpast op basis van de uitkomsten van de voortgang van de leerling
(Instant) messaging app	App waarmee berichten zeer snel tussen deelnemers kunnen worden uitgewisseld.
Aanbestedingsbeheersysteem	Een systeem dat het uitvoeren van aanbestedingen ondersteunt. Voorbeeld Negometrix System Tendermet
Agendasysteem	Systeem voor het beheren van afspraken en gebeurtenissen in agenda's.
Apparaatbesturingssysteem	Systeem voor het besturen / bediening van apparaten, zoals bijvoorbeeld digibords en robots.
Applicatiebeheersysteem	Verzamelbegrip van applicaties t.b.v. voor beheer. Denk aan: * Topdesk * Eduarte * Osiris * Apache * NGINX
Architectuurbeheersysteem	Een systeem die het beschrijven en beheren van de enterprise-architectuur, de organisatie strategie en de organisatie uitlijning ondersteunt.
Archiveringsysteem	Systeem ten behoeve van het archiveren van informatie, bijvoorbeeld documenten.

2.2.5 Zoeken

Via het zoekveld naast het vergrootglas op het startscherm kun je zoeken op referentiecomponent, pakket, standaard, leveranciers etc. Vervolgens klik je op het vergrootglas naast de zoekbalk.

Zoeken in de softwarecatalogus

Referentiecomponent, pakket, standaard, leverancier...



Je hebt bijvoorbeeld 'AFAS' ingevuld. Vervolgens verschijnt een lijst van pakketten met AFAS als leverancier.

Q
Export to CSV

8 resultaten gevonden.

*: U heeft al een versie van dit pakket in uw pakketoverzicht

Naam	Leverancier	Beschrijving	
AFAS Software	AFAS		+
Insite *	AFAS		+
Outsite *	AFAS		+
Profit	AFAS		+
Profit Communicatie Center Insite	AFAS	Connector voor Profit Insite t.b.v. Office 2010	+
Profit Financieel *	AFAS		+
Profit HRM	AFAS		+
xafas	Ambreoro	leerlingpasjes	+

2.2.6 Wat is er te vinden

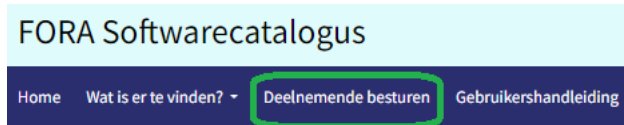
Via menuoptie "Wat is er te vinden" kun je op het niveau van de FORA Softwarecatalogus overzicht verkrijgen van:

1. Alle pakketten
2. Alle leveranciers
3. Alle referentiecomponenten



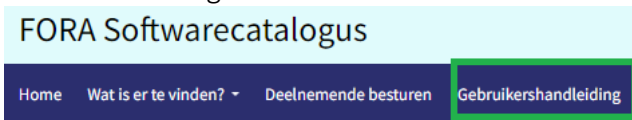
2.2.7 Deelnemende besturen

Door te klikken op menuoptie “Deelnemende besturen” kom je terecht op een pdf-bestand waarin alle namen van de deelnemende schoolbesturen in de FORA Softwarecatalogus zijn opgesomd.



2.2.8 Gebruikershandleiding

Via menuoptie gebruikershandleiding kom je terecht in de gebruikershandleiding van de FORA Softwarecatalogus.



2.3 Uitklapmenu FORA Softwarecatalogus

Wanneer je bent ingelogd in de FORA Softwarecatalogus, verschijnt rechtsboven in het startscherm, waar eerst ‘Inloggen’ stond, de naam van jouw onderwijsinstelling. Door te klikken op de uitklapknop bij de naam van jouw school of schoolbestuur verschijnt het volgende uitklapmenu:



2.3.1 Mijn Softwarecatalogus

Om jouw schooleigen applicatielandschap in te zien en te beheren, klik je op “Mijn Softwarecatalogus”.

2.3.2 Gebruikersbeheer

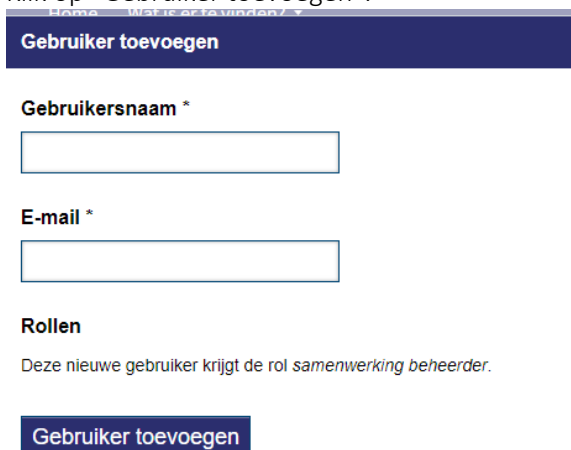
Als beheerder van een schoolbestuur in de FORA Softwarecatalogus kun je gebruikersaccounts aanmaken voor andere gebruikers binnen de onderwijsinstelling, zodat ook zij schooleigen applicaties in de SWC kunnen opvoeren.

Om een nieuw account aan te maken voor een gebruiker van jouw school binnen het schoolbestuur:

1. Klik op menu-item Gebruikersbeheer. Je komt terecht in het volgende scherm:



2. Om een nieuwe gebruiker toe te voegen, klik op “Gebruiker toevoegen”:
3. Voer de volgende stappen uit:
 - a. Vul de “Gebruikersnaam” in: eerste deel (vóór @) van het e-mailadres van contactpersoon (advies)
 - b. Vul het “E-mailadres” in
 - c. Klik op “Gebruiker toevoegen”.



Gebruiker toevoegen

Gebruikersnaam *

E-mail *

Rollen

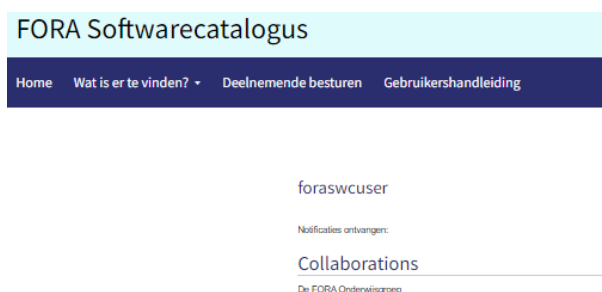
Deze nieuwe gebruiker krijgt de rol *samenwerking beheerder*.

Gebruiker toevoegen

Je hebt de stappen om een account aan te maken voor een nieuwe gebruiker voltooid. De gebruiker ontvangt nu een e-mail met instructies om in te loggen in de FORA Softwarecatalogus.

2.3.3 My account

Via het menu-item “My account” kom je terecht op een pagina met jouw accountgegevens. Dit zijn jouw gebruikersnaam en de onderwijsinstelling(en) waaraan je in de FORA Softwarecatalogus bent gekoppeld.



2.3.4 Alle besturen

Via het menu-item “Alle besturen” kom je terecht op het overzicht waarin alle schoolbesturen (Samenwerkingen) in de FORA Softwarecatalogus met de bijbehorende scholen worden getoond. Hier is het mogelijk om:

- De contactpersonen van de schoolbesturen met e-mailadres te zien.
- De aanwezige pakketten per schoolbestuur in te zien (“Gluren bij de burens”)
Door op een bestuur of school te klikken kom je in de FORA Softwarecatalogus voor het betreffende bestuur dan wel school, en kun je het applicatielandschap daarvan bekijken, maar niet wijzigen.
- Te zoeken naar schoolbestuur die pakketten met in het filter geselecteerde referentiecomponenten gebruiken

[Home](#)
[Wat is er te vinden?](#)
[Deelnemende besturen](#)
[Gebruikershandleiding](#)

De FORA Onderwijsgroep

Samenwerkingen

Filter by organizations:

- ☐ t Tuselant (1)
- ☐ Anne Frank (1)
- ☐ Brede school De Bron (1)
- ☐ bs De Avonturin (1)
- ☐ C. van Leeuwen (1)
- ☐ Christelijk Lyceum (1)
- ☐ De Heemgaard (1)
- ☐ De Korf (1)
- ☐ De Krugerstee (1)
- ☐ De Poort (1)

Show more

Filter by type samenwerking:

- ☐ Regionaal Expertisecentrum (1)
- ☐ stichting (1)

Referentiecomponent

- ☐ (Adaptief) digitaal leermateriaal (20)
- ☐ (Instant) messaging app (10)
- ☐ Aanbestedingsbeheersysteem (1)
- ☐ Agendasysteem (6)
- ☐ Apparaatbesturingsysteem (1)
- ☐ Applicatiebeheersysteem (3)
- ☐ Archiveringsysteem (4)
- ☐ Audio-/video-streaming-systeem (6)
- ☐ Authenticatiemiddelenbeheersysteem (5)
- ☐ Authenticatiesysteem (22)

Show more

53 resultaten gevonden.

Naam	Type	Scholen	Contactpersoon	E-mailadres contactpersoon
@voCampus			Bart Smulders	b.smulders@vocampus.nl
ASG (Almeerse Scholen Groep)		Arle College, Buitenhout College, Echnaton, Helen Parkhurst, De Meergronden, Montessori Lyceum Flevoland, Oostvaarders College, Praktijkonderwijs Almere, De Achtbaan, De Albatros, De Archipel, De Architect, De Argonaut, Aurora, Het Avontuur, Aquamarin, Bommelstein, Caleidoscoop, Columbuschool, De Compositie, Digitalis, De Egelantier, De Flierefluit, De Heliotroop, International Primary School Almere, De Kameleon, De Klaverweide, De Kring, Letterland, Het Meesterwerk, Montessorischool Stad, Montessorischool Muziekwijk, Montessori Campus, Odyssee, De Ontdekking, Het Palet, De Polderhof, De Polygoon, Het Samenspel, Het Spectrum, Syncope, De Tjasker, Universum, Vuurvogel, De Zeeraket, De Zevensprong, De Bombardon, De Watertuin, Bestuursbureau, Servicebureau, ASG PO, ASG SBO, ASG VO, Taalcentrum Almere PO	Mirjam van Duijken	m.vanduijken@asg.nl
Biezonderwijs	stichting	De Bodde (SO en VSO), SG De Keyzer (SO en VSO), Parcours (VSO), Praktijkcollege Tilburg, Noorderlicht (SBO), Zonnestein (SBO), Westervel (SBO), De Kracht (Expertisecentrum), Bestuursbureau Biezonderwijs	Boudewijn van der Pas	boudewijnvanderpas@biezonderwijs.nl
Blosse		Benedictusschool, Buitengewoon, Campus Columbus, De Balein, De Bonte Mol, De Boomladder, De Brug, De Groene Linde, De Hoge Ven, De Kerkuit, De Kiem, De Komeet, De Nieuwe Draai, De Ontdekkers, De Paperclip, De Regenboog, De Vaart, De Vlindertuin, De Zeppelin, De Zevensprong, De Zonnewijzer, Eigen Wijs, Familieschool, Het Kleurenorkest, Het Klimduin, Lourdes, Michaelschool, Pater Jan Smit, Radboud, Reflector, Sint Barbaraschool, Sint Jan, Snoopy, Willibrord, Servicebureau	Sandra de Nijs	sandra.denijs@blosse.nl
Cadans Primair		Cadans Primair, Basisschool De Parel, Basisschool Herman Jozef,	Carly van den	ict@cadansprimair.nl

2.3.5 Alle scholen

Via het menu-item “Alle scholen” is het mogelijk om:

- Alle scholen in de FORA Softwarecatalogus te zien.
- De aanwezige pakketten per school in te zien.
- Te zoeken naar scholen met bepaalde pakketten en/of referentiecomponenten, door gebruik te maken van de filters.

Scholen

Leverancier

- ☐ 123zing (19)
- ☐ 241 Software Solutions (1)
- ☐ A-Vision (6)
- ☐ Acadin (6)
- ☐ Adobe (116)
- ☐ Advitree (4)
- ☐ Aerobe (3)
- ☐ AFAS (142)
- ☐ Ambrero (1)
- ☐ AMN (1)

Show more

Pakketten

- ☐ 123zing (19)
- ☐ A-Vision (1)
- ☐ Acadin (6)
- ☐ Active Directory (60)
- ☐ ActiveInspire (6)
- ☐ Adapt (2)
- ☐ Adobe Acrobat (60)
- ☐ Adobe Creative Cloud (64)
- ☐ Adobe Illustrator CC (5)
- ☐ Adobe InDesign CC (5)

Show more

Referentiecomponent

- ☐ (Adaptief) digitaal leermateriaal (86)
- ☐ (Instant) messaging app (53)
- ☐ Aanbestedingsbeheersysteem (1)
- ☐ Agendasysteem (91)
- ☐ Apparaatbesturingssysteem (10)
- ☐ Applicatiebeheersysteem (28)
- ☐ Archiveringssysteem (11)
- ☐ Audio-video-streaming-systeem (24)
- ☐ Authenticatiemiddelenbeheersysteem (22)
- ☐ Authenticatiesysteem (103)

Show more

575 resultaten gevonden.

Naam	Contactpersoon	E-mailadres contactpersoon	Voortgang
't Tusselant			★★★★★
ABB Nutsschool		info.nutsschool@komieren.nl ⁽³⁾	★★★★★
ABB Tangram		info.tangram@komieren.nl ⁽³⁾	★★★★★
Accent Praktijkonderwijs			★★★☆☆
Agnieten College Nieuwleusen		nieuwleusen@agnietencollege.nl ⁽³⁾	★★★★★
Agnieten College Wezep			★★★★★
Agnieten College Zwartsluis		zwartsluis@agnietencollege.nl ⁽³⁾	★★★★★
Akker			★★★☆☆
Alexander Roozendaalschool - - Hoofdlocatie			★★★☆☆
Alexander Roozendaalschool - Almere			★★★☆☆
Alexander Roozendaalschool - Amsterdam			★★★☆☆
Alexander Roozendaalschool - Purmerend			★★★☆☆
Alfonsus			★★★☆☆
Aloysius			★★★☆☆
Aloysius Schagen			★★★★★
Ambulante Dienst Den Haag			★★★☆☆

2.3.6 Log out

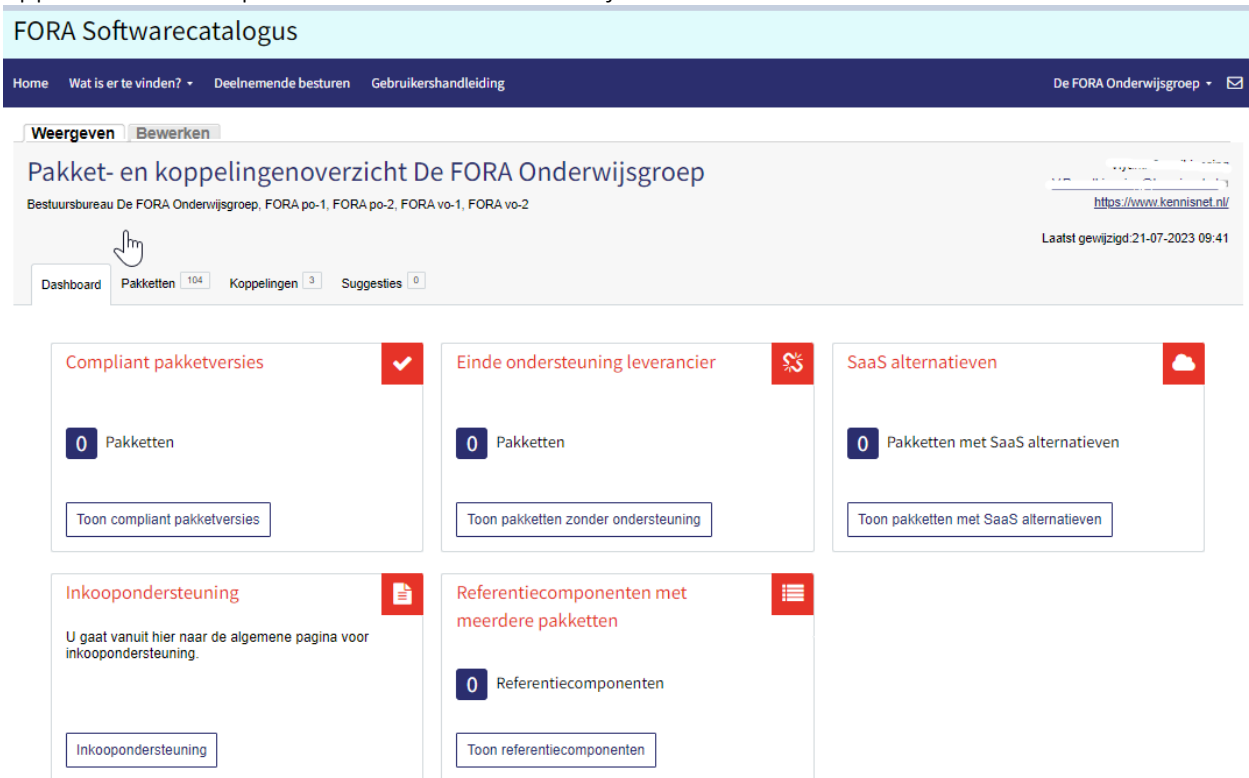
Via het menu-item “Log out” kun je uitloggen bij de FORA Softwarecatalogus.

3. Beheer van mijn schooleigen applicatielandschap

In menuoptie “Mijn Softwarecatalogus” kun je het pakket- en koppelingenoverzicht van het schooleigen applicatielandschap van jouw schoolbestuur of onderwijsinstelling inzien. Je komt standaard binnen op het Dashboard.

3.1 Dashboard

Vanuit het Dashboard heb je verschillende mogelijkheden om jouw schooleigen applicatielandschap te onderhouden en te bekijken.



The screenshot shows the 'FORA Softwarecatalogus' dashboard. At the top, there's a navigation bar with 'Home', 'Wat is er te vinden?', 'Deelnemende besturen', 'Gebruikershandleiding', and 'De FORA Onderwijsgroep'. Below this, the main heading is 'Pakket- en koppelingenoverzicht De FORA Onderwijsgroep'. A sub-header reads 'Bestuursbureau De FORA Onderwijsgroep, FORA po-1, FORA po-2, FORA vo-1, FORA vo-2'. A link to 'https://www.kennisnet.nl/' is visible. A 'Laatst gewijzigd' timestamp shows '21-07-2023 09:41'. The dashboard features several tabs: 'Dashboard', 'Pakketten' (104), 'Koppelingen' (3), and 'Suggesties' (0). A hand cursor points to the 'Pakketten' tab. Below the tabs, there are six cards: 'Compliant pakketversies' (0 Pakketten, button: 'Toon compliant pakketversies'), 'Einde ondersteuning leverancier' (0 Pakketten, button: 'Toon pakketten zonder ondersteuning'), 'SaaS alternatieven' (0 Pakketten met SaaS alternatieven, button: 'Toon pakketten met SaaS alternatieven'), 'Inkoopondersteuning' (button: 'Inkoopondersteuning'), 'Referentiecomponenten met meerdere pakketten' (0 Referentiecomponenten, button: 'Toon referentiecomponenten'), and a note about the general page for purchase support.

Voor het inzien en beheer van jouw applicatielandschap zijn de tabbladen Pakketten en Koppelingen aanwezig. Het Dashboard bevat de tabbladen Pakketten en Koppelingen ten behoeve van het beheer van pakketten en koppeling in jouw schooleigen applicatielandschap.

Het tabblad Suggesties en de getoonde blokken in het Dashboard worden in de FORA Softwarecatalogus niet gebruikt.

3.2 Pakketten

Om jouw schooleigen applicatielandschap in de Softwarecatalogus te beheren ga je naar tabblad “Pakketten”:



The screenshot shows the 'Pakket- en koppelingenoverzicht De FORA Onderwijsgroep' page with the 'Pakketten' tab selected and highlighted by a green box. The sub-header is 'Bestuursbureau De FORA Onderwijsgroep, FORA po-1, FORA po-2, FORA vo-1, FORA vo-2'. The navigation bar at the bottom shows 'Dashboard', 'Pakketten' (103), 'Koppelingen' (3), and 'Suggesties' (0).

Dit tabblad verschaft een beeld van jouw schooleigen pakketoverzicht. Het getal in het tabblad geeft het aantal softwarepakketten in jouw schooleigen applicatielandschap aan.

FORA Softwarecatalogus

[Home](#)
[Wat is er te vinden?](#)
[Deelnemende besturen](#)
[Gebruikershandleiding](#)
De FORA Onderwijsgroep

[Weergeven](#)
[Bewerken](#)

Pakket- en koppelingenoverzicht De FORA Onderwijsgroep

Bestuursbureau De FORA Onderwijsgroep, FORA po-1, FORA po-2, FORA vo-1, FORA vo-2

Viyanti Ramdhiansing
V.Ramdhiansing@kennisset.nl
<https://www.kennisset.nl/>

Laatst gewijzigd: 21-07-2023 09:41

[Dashboard](#)
[Pakketten 198](#)
[Koppelingen 3](#)
[Suggesties 9](#)

[Applicatiefuncties \(Totaal\)](#)
[Toon kaart](#)
[AMEFF-export](#)
[Exporteren](#)
[Voeg pakket toe](#)
[Voeg extern pakket toe](#)

Standaard	Leverancier	Behoel	Pakketnaam en -versie	Status	Gebruikt voor
<input type="checkbox"/> ECK DT 2.0 (1)	123zing		123zing Live	In productie	(Adaptief) digitaal leermateriaal, Educatieve applicatie
<input type="checkbox"/> ECK DT 2.1 (1)					
<input type="checkbox"/> ECK DT 2.2 (1)					
<input type="checkbox"/> ECK ID 201703 (1)	3Dkanjers		3Dkanjers Live	In productie	(Adaptief) digitaal leermateriaal, Educatieve applicatie
<input type="checkbox"/> Edukoppeling 1.2 (1)					
<input type="checkbox"/> Edukoppeling 1.3 (1)					
<input type="checkbox"/> Edukoppeling ouder (1)	A-Vision		A-Vision Live	In productie	Onderwijsbegeleidingssysteem
<input type="checkbox"/> UWLR 2.1 (1)					
<input type="checkbox"/> UWLR 2.2 (1)	Acadin		Acadin Live	In productie	Learning Management System (LMS)
<input type="checkbox"/> UWLR Profiel LVS set (1)					
Show more	Adobe		Adobe Creative Cloud Live	In productie	Office suite
Status bij school	AFAS		Insite Live	In productie	Intranet
<input type="checkbox"/> In productie (98)					
<input type="checkbox"/> Uit te faseren (1)	AFAS		Outsite Live	In productie	Portaal
Referentiecomponent					
<input type="checkbox"/> (Adaptief) digitaal leermateriaal (19)	AFAS		Proff Financieel Live	In productie	Financieel systeem
<input type="checkbox"/> (Instant) messaging app (1)					
<input type="checkbox"/> Authenticatiemiddelenbeheersysteem (1)	Arbo Unie		Arbo Unie Live	In productie	Personeelsysteem
<input type="checkbox"/> Authenticatiesysteem (1)					
<input type="checkbox"/> Betaalsysteem (1)	Blink		Blink Educatie Live	In productie	Educatieve applicatie
<input type="checkbox"/> Cloudopslagsysteem (3)					
<input type="checkbox"/> Datamanagementsysteem (1)	BlueIO		BlueIO Live	In productie	Financieel systeem
<input type="checkbox"/> Digitale leeromgeving (DLO) (3)					
<input type="checkbox"/> Educatieve applicatie (11)	Bosco		Bosco Live	In productie	Onderwijsbegeleidingssysteem
<input type="checkbox"/> Enquêtesysteem (1)					
Show more	Card Exchange solutions		Card Exchange Live	In productie	Authenticatiemiddelenbeheersysteem
Applicatiefunctie					
<input type="checkbox"/> Activagegevensbeheer (1)	CD Groep		Nieuwsbeleid Live	In productie	(Adaptief) digitaal leermateriaal
<input type="checkbox"/> Begrotingsgegevensbeheer (1)					
<input type="checkbox"/> Beheer begeleidingssysteem (2)	Cardport		Compass Live	In productie	Toetsysteem
<input type="checkbox"/> Beheer en verwerking zorgdossier (1)					
<input type="checkbox"/> Beheer leerprofielen (1)	Cito		Centrale Eindtoets 2020	In productie	Toetsysteem
<input type="checkbox"/> Betalingsgegevensbeheer (1)					
<input type="checkbox"/> Crediteurgegevensbeheer (derden) (1)	Cito		Kijk- en luistertoets Live	In productie	(Adaptief) digitaal leermateriaal
<input type="checkbox"/> Debitagegevensbeheer (1)					
<input type="checkbox"/> Factuurgegevensbeheer (1)	Cito		Leerling in beeld Live	In productie	Leerlingvolgsysteem (LVS)
<input type="checkbox"/> Grootboekgegevensbeheer (1)					
Show more	Cloudwise		Cloudwise ICT ondersteuning Productie	In productie	Ketenpartner ICT
Leverancier					
<input type="checkbox"/> 3Dkanjers (1)	Cloudwise		Cool Live	In productie	Digitale leeromgeving (DLO)
<input type="checkbox"/> 123zing (1)					
<input type="checkbox"/> A-Vision (1)	Datascare		LVS2000 Live	In productie	Leerlingadministratiesysteem (LAS), Leerlingvolgsysteem (LVS)
<input type="checkbox"/> Acadin (1)					
<input type="checkbox"/> Acobe (1)	Datascop		Academia Live		Personeelsysteem
<input type="checkbox"/> AFAS (3)					
<input type="checkbox"/> Arbo Unie (1)	Datascop		Copied Live	In productie	Financieel systeem
<input type="checkbox"/> Blink (1)					
<input type="checkbox"/> BlueIO (1)	De Wai ICT		De Wai ICT Live	In productie	Ketenpartner ICT
<input type="checkbox"/> Bosco (1)					
Show more					
On-premise pakket heeft SaaS alternatief					
<input type="checkbox"/> Heeft geen SaaS alternatief (104)					

In het pakketoverzicht van jouw FORA Softwarecatalogus is het volgende mogelijk:

- Je kan pakketten toevoegen door op [Voeg pakket toe](#) te klikken
- Je kan pakketten verwijderen door op [✕](#) te klikken
- Je kan pakketten wijzigen door op [✎](#) te klikken.
- Je kan filteren op standaard, status bij school, referentiecomponent, gebruikte referentiecomponent, applicatiefunctie, leverancier en of het pakket SaaS alternatief heeft.

Dashboard Pakketten 103 Koppelingen 3 Suggesties 0

Applicatiefuncties (Totaal) Toon kaart AMEFF-export Exporteren Voeg pakket toe Voeg extern pakket toe

Standaard	Leverancier	Scholen	Pakketnaam en -versie	Status	Gebruikt voor
<input type="checkbox"/> ECK DT 2.0 (1)	123zing		123zing Live	In productie	(Adaptief) digitaal leermateriaal
<input type="checkbox"/> ECK DT 2.1 (1)	A-Vision		A-Vision Live	In productie	Onderwijsbegeleidingssysteem
<input type="checkbox"/> ECK DT 2.2 (1)	Acadin		Acadin Live	In productie	Learning Management Systeem (LMS)
<input type="checkbox"/> ECK ID 201703 (1)	Adobe		Adobe Creative Cloud Live	In productie	Office suite
<input type="checkbox"/> Edukoppeling 1.2 (1)	AFAS		Insite Live	In productie	Intranet
<input type="checkbox"/> Edukoppeling 1.3 (1)	AFAS		Outsite Live	In productie	Portaal
<input type="checkbox"/> Edukoppeling ouder (1)	AFAS		Profit Financieel Live	In productie	Financieel systeem
<input type="checkbox"/> UWLR 2.1 (1)	Arbo Unie		Arbo Unie Live	In productie	Personeelsysteem
<input type="checkbox"/> UWLR 2.2 (1)					
<input type="checkbox"/> UWLR Profiel LVS set (1)					

Show more

Status bij school

☐ In productie (98)

Referentiecomponent

☐ (Adaptief) digitaal leermateriaal (32)

3.2.1 Pakketten toevoegen

In het scherm om een pakket toe te voegen verschijnt een lijst met alle pakketten in de FORA Softwarecatalogus.

Eerder opgevoerde softwarepakketten in jouw applicatielandschap zijn hier gemarkeerd via * achter de naam van het pakket.

FORA Softwarecatalogus

Home Wat is er te vinden? Deelnemende besturen Gebruikershandleiding De FORA Onderwijsgroep

Pakketten

Leverancier

☐ 3Dkanjers (1)

☐ 123zing (1)

☐ 241 Software Solutions (1)

☐ A-Vision (2)

☐ ABBYY (1)

☐ Acadin (1)

☐ Adobe (9)

☐ Advitae (1)

☐ Aerobe (1)

☐ AFAS (7)

Show more

Referentiecomponent

☐ (Adaptief) digitaal leermateriaal (32)

☐ (Instant) messaging app (11)

☐ Agendasysteem (4)

☐ Applicatiebeheersysteem (2)

☐ Architectuurbeheersysteem (1)

☐ Archiveringssysteem (2)

☐ Audio-/video-streaming-systeem (5)

☐ Authenticatiemiddelenbeheersysteem (5)

☐ Authenticatiesysteem (11)

☐ Autorisatiesysteem (2)

Show more

Zoek in pakketten en leveranciers

508 resultaten gevonden.

Naam Leverancier Beschrijving

123zing *	123zing	
20/20 Vision *	WorkFlowWise	
3Dkanjers *	3Dkanjers	
A-Vision *	A-Vision	
ABBYY FineReader	ABBYY	
Academia *	Datapas	
Acadin *	Acadin	
Active Directory *	Microsoft	

Export to CSV

*: U heeft al een versie van dit pakket in uw pakketoverzicht

In het zoekscherm pakketten heb je de volgende mogelijkheden om pakketten op te zoeken en toe te voegen:

- Je zoekt via de zoekbalk het pakket op naam van het pakket of op de leverancier of via de filteropties aan de linkerkzijde op basis van referentiecomponent of applicatiefunctie.
- Een softwarepakket met * geeft aan dat dit pakket al is toegevoegd aan jouw schooleigen applicatielandschap.
- Door op de **+** bij een softwarepakket te klikken selecteer je het pakket:

Voeg pakket toe aan uw pakketoverzicht van uw samenwerking

Pakket: Google Chat (GWE)

Algemeen

Pakketversie

Live

Omschrijving

Status

In productie

Organisaties

[Alles selecteren](#) [Deselecteer al](#)

Bestuursbureau De FORA Onderwijsgroep

Referentiecomponenten, applicatiefuncties en technologie

Referentiecomponenten aangegeven door leverancier

(Instant) messaging app

Selecteer hier de referentiecomponenten aangegeven door leverancier.

Toegevoegde referentiecomponenten

Selecteer opties

Selecteer hier aanvullende referentiecomponenten die NIET aangegeven zijn door leverancier, maar waar u het pakket WEL voor gebruikt.

Functionaliteit Technologie

^ Applicatiefuncties

Referentiecomponent	Applicatiefunctie	Geschied voor	Gebruikt voor
(Instant) messaging app	Messaging	<input type="checkbox"/>	<input type="checkbox"/>

[Toevoegen](#) [Annuleren](#)

Vul de volgende gegevens in van het pakket dat je toevoegt:

- Pakketversie: Is meestal 'Live' in het geval van SaaS-technologie
- Omschrijving: Is niet verplicht
- Status: In productie
- Organisaties: De organisaties (scholen en bestuursbureau) onder jouw bestuur waar het

pakket wordt gebruikt.

Let op: Alle pakketten moeten eerst op schoolbestuursniveau zijn opgevoerd, voordat het pakket op schoolniveau kan worden opgevoerd.

- Referentiecomponenten aangegeven door leverancier: Selecteer een of meer door de leverancier aangegeven referentiecomponenten waarvoor het pakket in jouw organisatie wordt gebruikt.
- Toegevoegde referentiecomponenten: Indien het relevante referentiecomponent er niet bij staat, is deze hier toe te voegen.

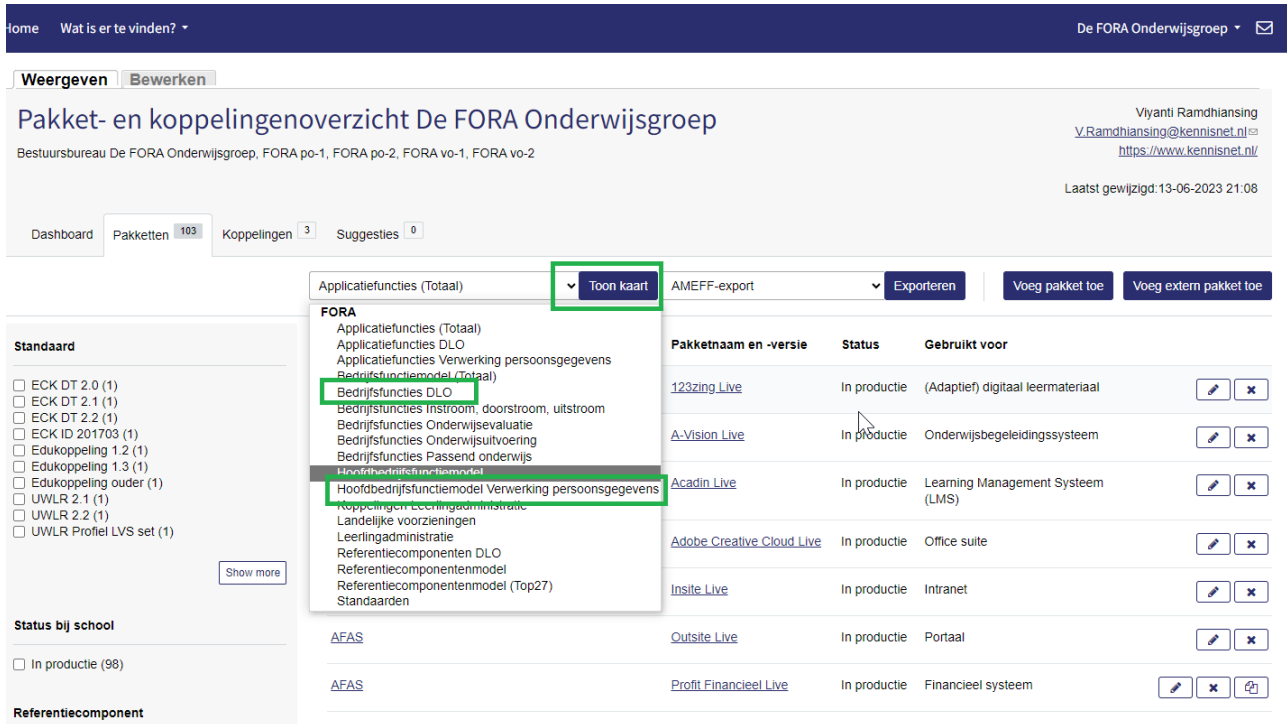
Klik vervolgens op de knop "Toevoegen". De stappen herhalen voor ieder softwarepakket van jouw school.

3.2.2 Pakket niet aanwezig in de FORA Softwarecatalogus

Indien een pakket nog niet aanwezig is in de FORA Softwarecatalogus, dan kun je dat laten toevoegen door te mailen naar fora@kennisnet.nl, waarbij je aangeeft om welk(e) pakket(ten) het gaat, wat de leverancier is, de relevante referentiecomponent(en) en een korte beschrijving van de functionaliteit.

3.2.3 Tonen applicatielandschap op FORA-views

Via de uitklaplijst naast de knop “Toon kaart” is het mogelijk om verschillende overzichten te creëren op basis van FORA- views:



Pakket- en koppelingenoverzicht De FORA Onderwijsgroep

Bestuursbureau De FORA Onderwijsgroep, FORA po-1, FORA po-2, FORA vo-1, FORA vo-2

Viyanti Ramdhiansing
V.Ramdhiansing@kennisnet.nl
<https://www.kennisnet.nl/>
 Laatst gewijzigd: 13-06-2023 21:08

Dashboard Pakketten 103 Koppelingen 3 Suggesties 0

Applicatiefuncties (Totaal) **Toon kaart** AMEFF-export Exporteren Voeg pakket toe Voeg extern pakket toe

Pakketnaam en -versie	Status	Gebruikt voor
123zing Live	In productie	(Adaptief) digitaal leermateriaal
A-Vision Live	In productie	Onderwijsbegeleidingssysteem
Acadin Live	In productie	Learning Management Systeem (LMS)
Adobe Creative Cloud Live	In productie	Office suite
Insite Live	In productie	Intranet
AFAS	In productie	Portaal
AFAS	In productie	Financieel systeem

FORA

- Applicatiefuncties (Totaal)
- Applicatiefuncties DLO
- Applicatiefuncties Verwerking persoonsgegevens
- Bedrijfsfunctiemodel (Totaal)
- Bedrijfsfuncties DLO**
- Bedrijfsfuncties Instroom, doorstroom, uitstroom
- Bedrijfsfuncties Onderwijsevaluatie
- Bedrijfsfuncties Onderwijsuitvoering
- Bedrijfsfuncties Passend onderwijs
- Hoofdbedrijfsfunctiemodel
- Hoofdbedrijfsfunctiemodel Verwerking persoonsgegevens
- Koppelingen Eerlingadministratie
- Landelijke voorzieningen
- Leerlingadministratie
- Referentiecomponenten DLO
- Referentiecomponentenmodel
- Referentiecomponentenmodel (Top27)
- Standaarden

Standaard

- ☐ ECK DT 2.0 (1)
- ☐ ECK DT 2.1 (1)
- ☐ ECK DT 2.2 (1)
- ☐ ECK ID 201703 (1)
- ☐ Edukoppeling 1.2 (1)
- ☐ Edukoppeling 1.3 (1)
- ☐ Edukoppeling ouder (1)
- ☐ UWLR 2.1 (1)
- ☐ UWLR 2.2 (1)
- ☐ UWLR Profiel LVS set (1)

Show more

Status bij school

- ☐ In productie (98)

Referentiecomponent

View Bedrijfsfuncties DLO (Digitale Leeromgeving)


Kies de gewenste view in de dropdownlijst: Bedrijfsfuncties DLO (Digitale Leeromgeving) en klik op Toon kaart. Vervolgens wordt een plaat gebaseerd op een FORA-view gegenereerd en geplaatst op het scherm:

- Je ziet nu de door jou ingevoerde pakketten weergegeven op een FORA view, in dit geval de view 'Bedrijfsfuncties passend onderwijs'

Softwarecatalogus Kennisnet

Home Wat is er te vinden? De FORA Onderwijsgroep

Applicatielandschap De FORA Onderwijsgroep



Navigeren op de pagina zelf door het rode vlak te verplaatsen. Let op: deze navigator is een kleine versie van de grote plaat, en bevat ook linkjes waardoor je makkelijk per ongeluk wegnavigeert

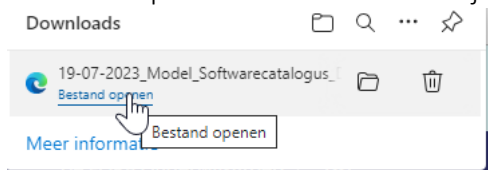
Inzoomen

Downloaden als SVG

Alle referentiecomponenten zijn aanklikbaar en leiden naar een overzicht in de Softwarecatalogus

Hier heb je de volgende mogelijkheden:

- Navigeren door het rode vlak te verplaatsen
- Het is mogelijk om de plaat te vergroten door met de knop in de balk naar rechts te schuiven
- Om de plaat te downloaden klik je op "Download SVG".



In de pop-up die verschijnt, klik je op 'Bestand openen'. De volgende plaat wordt geopend:

Bedrijfsfuncties DLO De FORA Onderwijsgroep

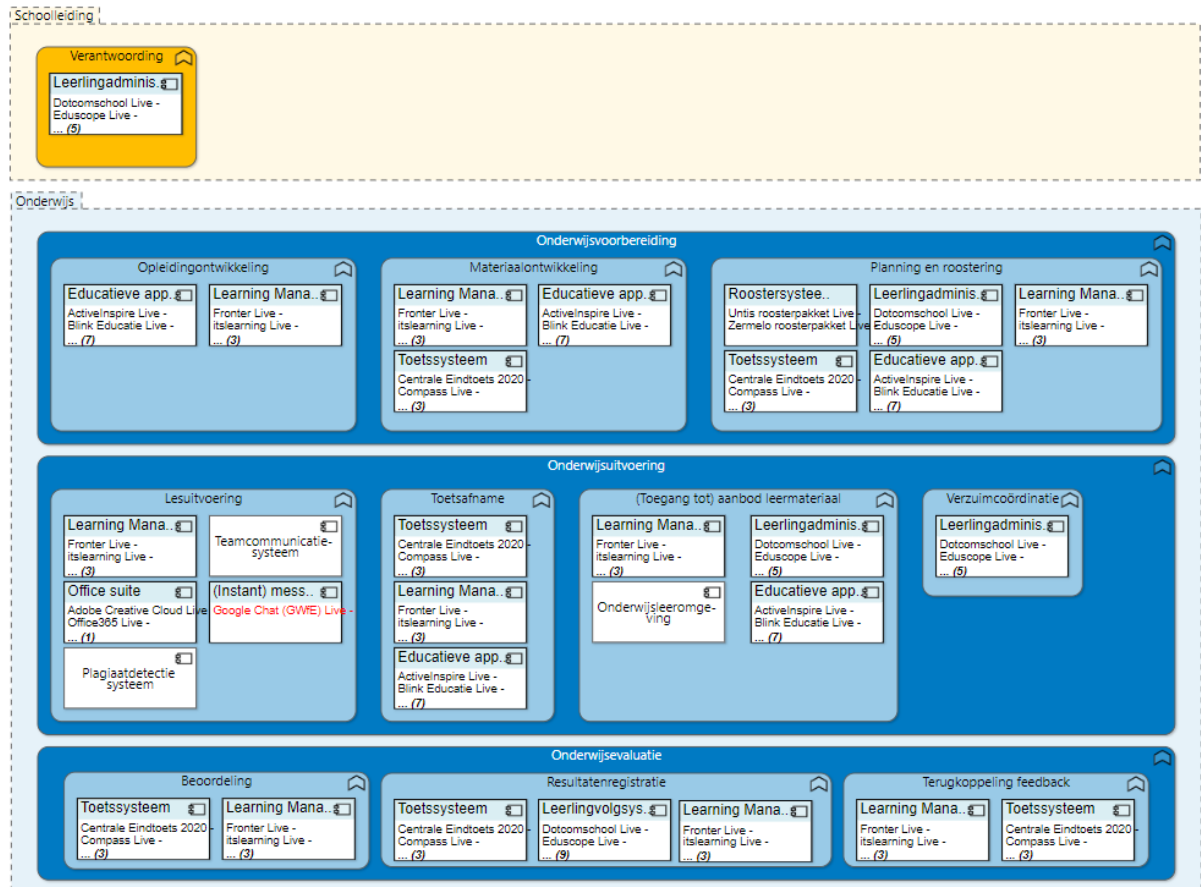
Legenda:

Product

Pakket samenwerking

Extern pakket

Extern pakket samenwerking

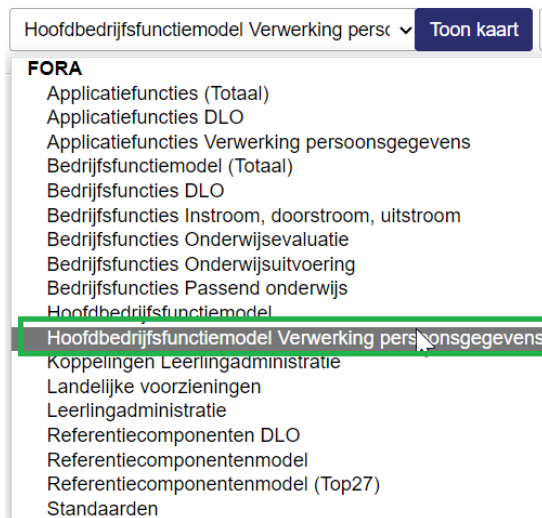


Deze plaat is een bedrijfsfunctiemodel met referentiecomponent DLO (= Digitale Leeromgeving), waarin alle softwarepakketten van jouw schooleigen applicatielandschap met referentiecomponent DLO worden weergegeven. Referentiecomponenten zijn daarmee logische groeperingen van functionaliteit die de geautomatiseerde ondersteuning bieden aan bedrijfsfuncties/-processen. Referentiecomponenten worden primair gevormd door functionaliteit die ze aanbieden en de gegevens die zij beheren.

Voor meer informatie over FORA: [Leeswijzer- Funderend Onderwijs Referentie Architectuur](#). Je ziet nu de door jou ingevoerde pakketten weergegeven op een FORA view, in dit geval de view "Bedrijfsfuncties Digitale Leeromgeving".

View Hoofdbedrijfsfunctiemodel Verwerking Persoonsgegevens

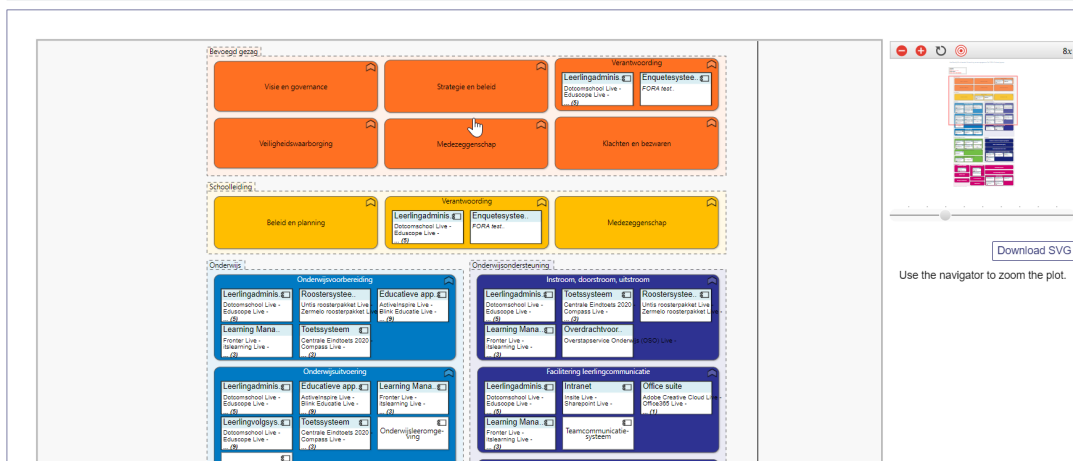
Hoofdbedrijfsfunctiemodel Verwerking Persoonsgegevens is een weergave van het hoofdbedrijfsfunctiemodel (zie: [Hoofdbedrijfsfunctiemodel- Funderend Onderwijs Referentie Architectuur](#)) waarin alleen de softwarepakketten met de bijbehorende referentiecomponenten waarin persoonsgegevens verwerkt worden in jouw schooleigen applicatielandschap worden weergegeven.



Je kiest voor de view “Hoofdbedrijfsfunctiemodel Verwerking Persoonsgegevens”. Klik op “Toon Kaart”.

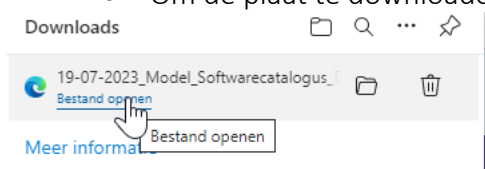
Vervolgens wordt de plaat “Hoofdbedrijfsfunctiemodel Verwerking Persoonsgegevens” die is gebaseerd op een FORA-view gegenereerd en geplaatst op het scherm:

Applicatielandschap De FORA Onderwijsgroep



Hier heb je de volgende mogelijkheden:

- Navigeren door het rode vlak te verplaatsen
- Het is mogelijk om de plaat te vergroten door met de knop in de balk naar rechts te schuiven
- Om de plaat te downloaden klik je op “Download SVG”.



Een pop-up verschijnt en klik op ‘bestand openen’. De volgende plaat wordt geopend:

Hoofdbedrijfsfunctiemodel Verwerking persoonsgegevens De FORA Onderwijsgroep

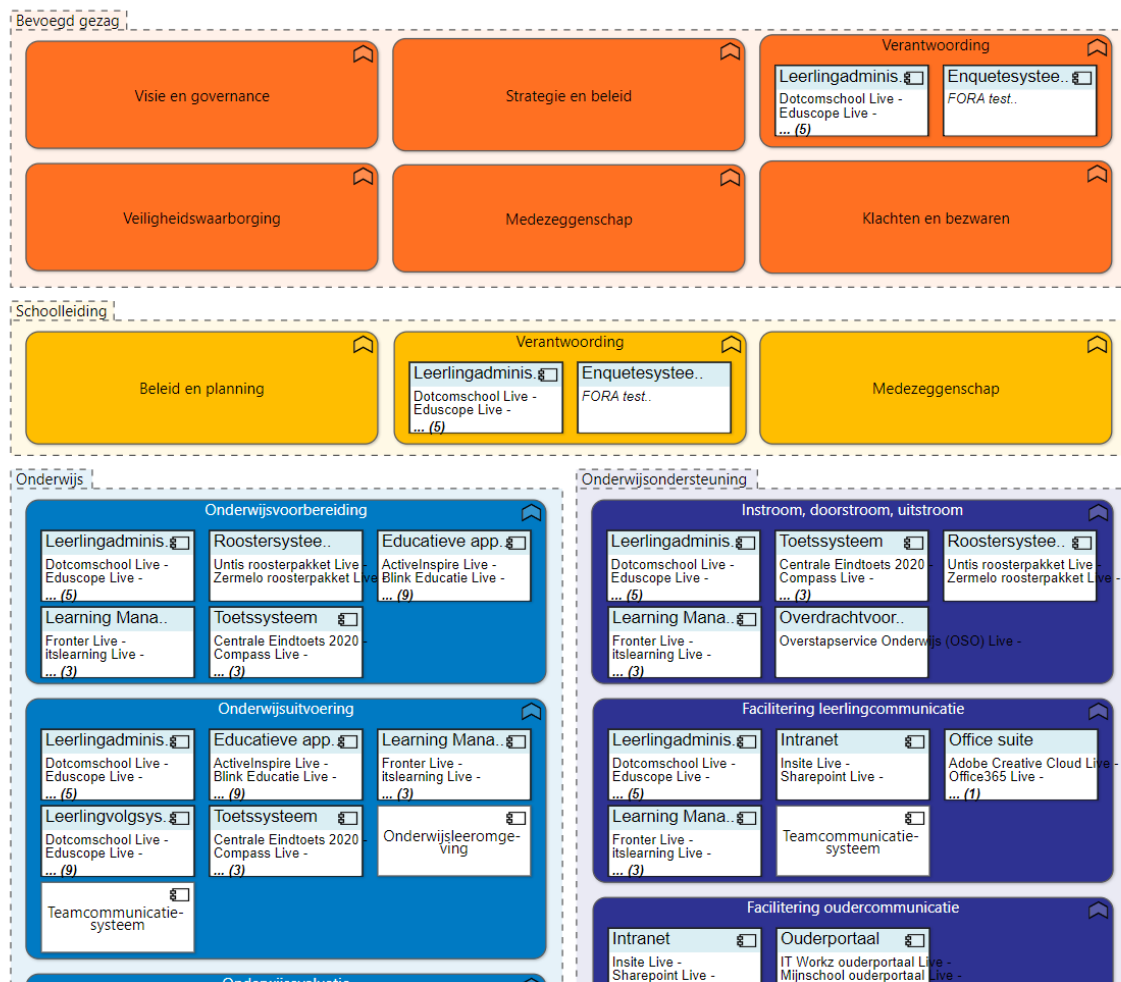
Legenda:

Product

Pakket samenwerking

Extern pakket

Extern pakket samenwerking













Deze plaat is een bedrijfsfunctiemodel waarin softwarepakketten bij de referentiecomponenten worden getoond die persoonsgegevens verwerken in jouw schooleigen applicatielandschap.

Voor meer informatie over FORA: [Leeswijzer- Funderend Onderwijs Referentie Architectuur](#)

3.2.4 Export schooleigen applicatielandschap

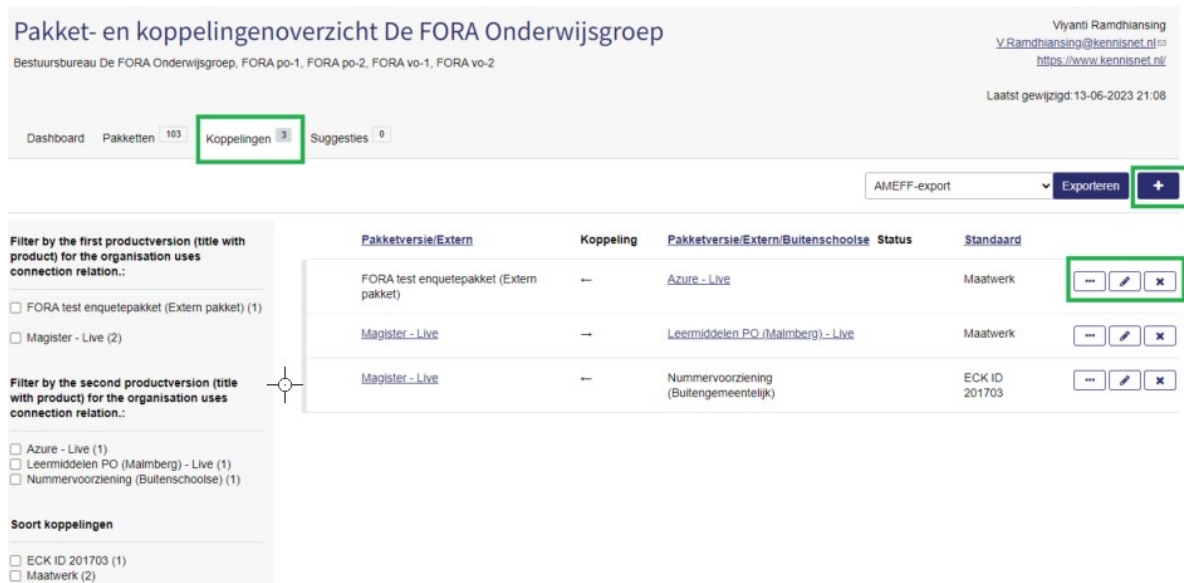
In de lijst naast knop “Exporteren” heb je de twee volgende mogelijkheden:

- AMEFF-export:
Dit betreft een export naar een bestand volgens het “ArchiMate Open Exchange File Format”. Een AMEFF-bestand wordt gebruikt om Archimate-modellen van en naar andere tools te importeren en exporteren. Voor meer informatie hierover zie op de [FORA-wiki](#) de pagina over [Modelleertaal en-tooling](#)
Deze export bevat het FORA-model uitgebreid met gebruikte pakketten en views uit de FORA Softwarecatalogus. Het is bedoeld voor ervaren gebruikers die zelf met ArchiMate als architectuurtaal aan de slag willen en verder bouwen op dat wat al in de FORA en de FORA Softwarecatalogus zit.
- CSV-export:
Dit betreft een tabeloverzicht (in CSV-formaat) van pakketten in het schooleigen applicatielandschap.

Applicatiefuncties (Totaal) ▼		Toon kaart	AMEFF-export ▼	Exporteren	Voeg pakket toe	Voeg extern pakket toe
			FORA AMEFF-export Exporteer pakketoverzicht (csv)			
Leverancier	Scholen			Gebruikt voor		
123zing	123zing Live	In productie	(Adaptief) digitaal leermateriaal	 		
A-Vision	A-Vision Live	In productie	Onderwijsbegeleidingssysteem	 		
Acadin	Acadin Live	In productie	Learning Management Systeem (LMS)	 		
Adobe	Adobe Creative Cloud Live	In productie	Office suite	 		
AFAS	Insite Live	In productie	Intranet	 		

3.3 Koppelingen

In het tabblad “Koppelingen” kunnen koppelingen tussen pakketten, die gegevens met elkaar uitwisselen, worden vastgelegd.



Pakket- en koppelingenoverzicht De FORA Onderwijsgroep

Bestuursbureau De FORA Onderwijsgroep, FORA po-1, FORA po-2, FORA vo-1, FORA vo-2

Viyanti Ramdhiansing
V.Ramdhiansing@kennisnet.nl
<https://www.kennisnet.nl/>
Laatst gewijzigd: 13-06-2023 21:08

Dashboard Pakketten 103 **Koppelingen 3** Suggesties 0

AMEFF-export Exporteren +

Filter by the first productversion (title with product) for the organisation uses connection relation.:

☐ FORA test enquetepakket (Extern pakket) (1)
☐ Magister - Live (2)


Filter by the second productversion (title with product) for the organisation uses connection relation.:

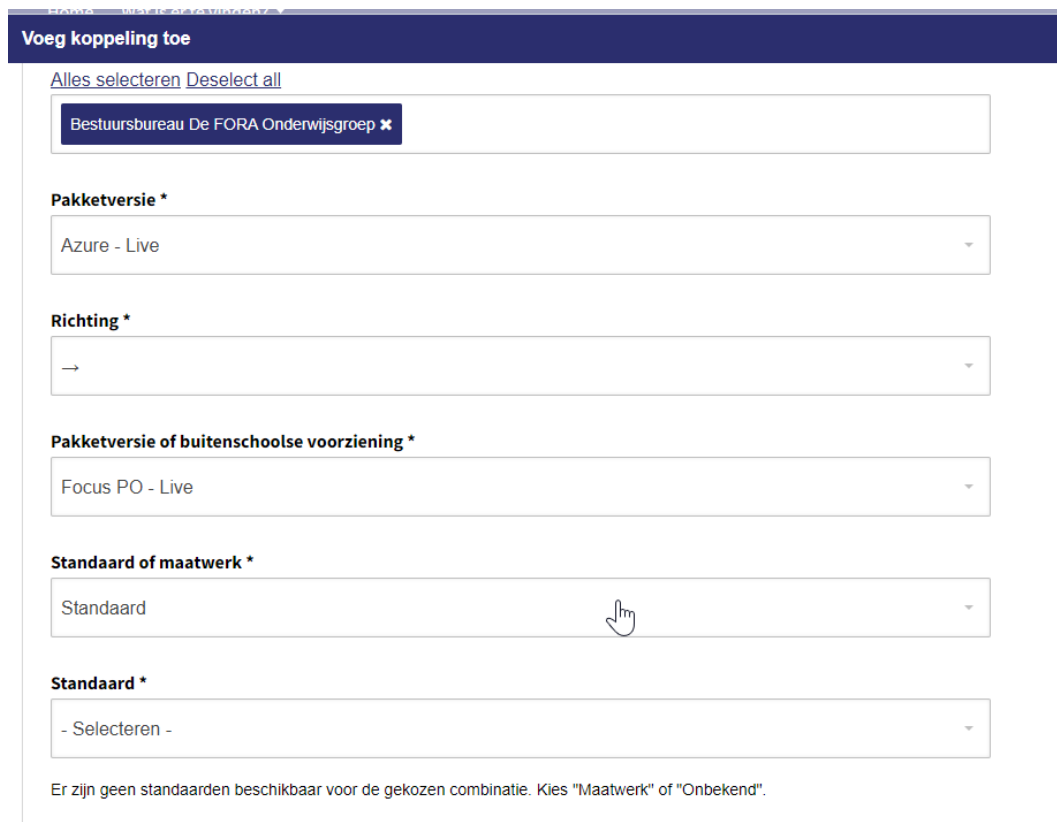
☐ Azure - Live (1)
☐ Leermiddelen PO (Malmberg) - Live (1)
☐ Nummervoorziening (Buitenschoolse) (1)

Soort koppelingen

☐ ECK ID 201703 (1)
☐ Maatwerk (2)

Pakketversie/Extern	Koppeling	Pakketversie/Extern/Buitenschoolse	Status	Standaard
FORA test enquetepakket (Extern pakket)	←	Azure - Live		Maatwerk
Magister - Live	→	Leermiddelen PO (Malmberg) - Live		Maatwerk
Magister - Live	←	Nummervoorziening (Buitengemeentelijk)		ECK ID 201703

Klik rechtsboven op de  om een nieuwe koppeling toe te voegen.



Voeg koppeling toe

[Alles selecteren](#) [Deselect all](#)

Bestuursbureau De FORA Onderwijsgroep x

Pakketversie *

Azure - Live

Richting *

→

Pakketversie of buitenschoolse voorziening *

Focus PO - Live

Standaard of maatwerk *

Standaard

Standaard *

- Selecteren -

Er zijn geen standaarden beschikbaar voor de gekozen combinatie. Kies "Maatwerk" of "Onbekend".

Status en planning (optioneel)

Status
In gebruik

Technische informatie (optioneel)

Intermediair
Uw pakkettoericht bevat geen geschikt pakket

Koppeling transportprotocol
☒ N/A

Aanvullende informatie (optioneel)

Aanvullende informatie

Toevoegen Annuleren

Vul de volgende gegevens in van de koppeling die je wilt toevoegen:

- Organisaties (optioneel): Geef aan voor welke organisaties de koppeling relevant is.
- Pakketversie: Selecteer een pakket t.b.v. de koppeling uit de lijst met pakketten in jouw applicatielandschap.
- Richting: Selecteer de richting van de koppeling
- Pakketversie of buitenschoolse voorziening: Selecteer het andere pakket ten behoeve van de koppeling uit de lijst met pakketten in jouw applicatielandschap aangevuld (aan het eind) met buitenschoolse / landelijke voorzieningen
- Standaard of maatwerk: Geef aan of de koppeling via een standaard gebeurt of dat het maatwerk is of onbekend. Geadviseerd wordt om Onbekend of Maatwerk te gebruiken, aangezien gegevens met betrekking tot standaarden niet volledig en/of consequent in de FORA Softwarecatalogus zijn ingevuld.
- Standaard: Als hiervoor Standaard is geselecteerd, dan moet hier de betreffende standaard worden geselecteerd volgens welke de koppeling geschiedt. Als geen standaarden beschikbaar zijn, dan moet i.p.v. Standaard een andere optie, d.w.z. Onbekend of Maatwerk, worden gekozen.
- Aanvullende informatie (optioneel): Extra informatie m.b.t. de koppeling zoals welke soort gegevens worden uitgewisseld.

Klik op de knop “Toevoegen” om de koppeling daadwerkelijk toe te voegen.

Evenals bij Pakketten (zie paragraaf 3.2.3 - Export schooleigen applicatielandschap) is hier een Export-functie met de mogelijkheden:

- AMEFF-export
- CSV-export met een tabeloverzicht (in CSV-formaat) van koppelingen tussen pakketten in het schooleigen applicatielandschap.

4. Aanvullende informatie

Gebruikers van de FORA Softwarecatalogus kunnen voor vragen, opmerkingen en aanvulling een e-mail versturen naar fora@kennisnet.nl.

5. Lijst van links

Hieronder volgt een lijst van links met nuttige informatie over de FORA, de FORA Softwarecatalogus en de geplande bijeenkomsten:

- FORA: [Funderend Onderwijs Referentie Architectuur](#)
- FORA Academy: [FORA Academy- Wikiwijs](#)
- [Alles weten over informatiemanagement \(kennisnet.nl\)](#)
- [Alle bijeenkomsten \(kennisnet.nl\)](#)